



GALAXY
conversion
VAN

PSA
GROUPE

ÉQUIPEMENTS VÉHICULES - BAIES

BAIE SUNVAN PSA JUMPY / EXPERT 3 / SCUDO À PARTIR DE 2017

Transformez votre véhicule en un espace de vie agréable et lumineux.


Les baies vitrées SUNVAN conçues spécifiquement pour les véhicules PSA Jumpy / Expert 3 / Scudo à partir de 2017 jouent un rôle crucial dans la transformation de votre véhicule en un espace de vie confortable et fonctionnel. Ces ouvertures vers l'extérieur vous apporteront une luminosité accrue améliorant ainsi votre expérience de voyage. Le vitrage des baies est fabriqué à partir de verre «Securit» ayant une opacité de 80%. De plus, elles sont équipées des homologations et certifications ECE R43, DOT, CCC, garantissant une installation conforme au véhicule d'origine. Que vous recherchiez des baies fixes ou coulissantes, pour les côtés ou les portes arrières, vous trouverez une variété de modèles et de références répondant précisément à vos besoins pour la réalisation de votre projet d'aménagement de votre PSA Jumpy / Expert 3 / Scudo à partir de 2017.



CVAN FT SUNVAN PSA 2017 FR



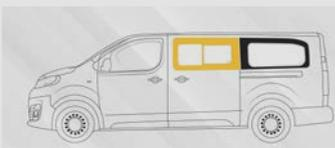
**BAIES POLYVALENTES / FIXES, COULISSANTES,
LATÉRALES ET ARRIÈRES / SIMPLE VITRAGE EN VERRE
SÉCURIT CERTIFICATION R43 / OPACITÉ À 80%
OU FULL SÉRIGRAPHIE SELON MODÈLES**





**COMPATIBILITÉS DES VÉHICULES : CITROËN JUMPY 3 À PARTIR DE 2016
 PEUGEOT EXPERT 3 À PARTIR DE 2017 - FIAT SCUDO À PARTIR DE 2022
 OPEL VIVARO À PARTIR DE 2016 - TOYOTA PROACE À PARTIR DE 2017**

INFORMATIONS GENERALES

VISUEL			
RÉFÉRENCE	755000	755001	755002
DÉSIGNATION	Coulissante avant droit (L2/L3)	Coulissante avant gauche (L2/L3)	Fixe porte arrière droite (L1/L2/L3)
ILLUSTRATION			

CARACTERISTIQUES TECHNIQUES

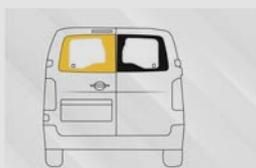
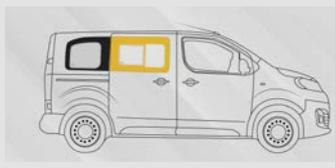
TYPE	COULISSANTE	COULISSANTE	FIXE
POSITION	LATERALE AVANT DROITE (L2 / L3)	LATERALE AVANT GAUCHE (L2 / L3)	PORTE ARRIERE DROITE (L1/L2/L3)
TYPE VITRAGE	VERRE SECURIT	VERRE SECURIT	VERRE SECURIT
TEINTE/TRAITEMENT VITRAGE	TEINTE OPACITE 80%	TEINTE OPACITE 80%	TEINTE OPACITE 80%
DIMENSIONS EXTERIEURES (L x H)	1099 x 555 mm	1099 x 555 mm	674 x 495 mm
POIDS NET	6,98 Kg	6,98 Kg	4 Kg
CERTIFICATIONS, HOMOLOGATIONS	ECE R43, DOT, CCC	ECE R43, DOT, CCC	ECE R43, DOT, CCC
GARANTIE	2 ANS	2 ANS	2 ANS

DONNEES LOGISTIQUES

EAN	8683828084272	8683828411290	8683828084265
-----	---------------	---------------	---------------

**COMPATIBILITÉS DES VÉHICULES : CITROËN JUMPY 3 À PARTIR DE 2016
 PEUGEOT EXPERT 3 À PARTIR DE 2017 - FIAT SCUDO À PARTIR DE 2022
 OPEL VIVARO À PARTIR DE 2016 - TOYOTA PROACE À PARTIR DE 2017**

INFORMATIONS GENERALES

VISUEL			
RÉFÉRENCE	755003	755004	755005
DÉSIGNATION	Fixe porte arrière gauche (L1/L2/L3)	Coulissante avant gauche (L1)	Coulissante avant droit (L1)
ILLUSTRATION			

CARACTERISTIQUES TECHNIQUES

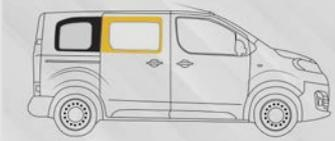
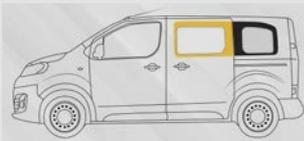
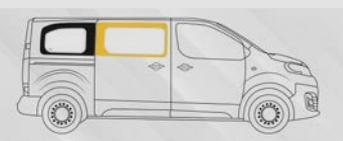
TYPE	FIXE	COULISSANTE	COULISSANTE
POSITION	PORTE ARRIERE GAUCHE (L1/L2/L3)	LATERALE AVANT GAUCHE (L1)	LATERALE AVANT DROITE (L1)
TYPE VITRAGE	VERRE SECURIT	VERRE SECURIT	VERRE SECURIT
TEINTE/TRAITEMENT VITRAGE	TEINTE OPACITE 80%	TEINTE OPACITE 80%	TEINTE OPACITE 80%
DIMENSIONS EXTERIEURES (L x H)	737 x 495 mm	922 x 555 mm	922 x 555 mm
POIDS NET	4,37 Kg	6,02 Kg	6,02 Kg
CERTIFICATIONS, HOMOLOGATIONS	ECE R43, DOT, CCC	ECE R43, DOT, CCC	ECE R43, DOT, CCC
GARANTIE	2 ANS	2 ANS	2 ANS

DONNEES LOGISTIQUES

EAN	8683828084258	8683828411283	8683828411276
-----	---------------	---------------	---------------

**COMPATIBILITÉS DES VÉHICULES : CITROËN JUMPY 3 À PARTIR DE 2016
 PEUGEOT EXPERT 3 À PARTIR DE 2017 - FIAT SCUDO À PARTIR DE 2022
 OPEL VIVARO À PARTIR DE 2016 - TOYOTA PROACE À PARTIR DE 2017**

INFORMATIONS GENERALES

VISUEL			
RÉFÉRENCE	755006	755007	755008
DÉSIGNATION	Fixe avant droit (L1)	Fixe avant gauche (L1)	Fixe avant droit (L2/L3)
ILLUSTRATION			

CARACTERISTIQUES TECHNIQUES

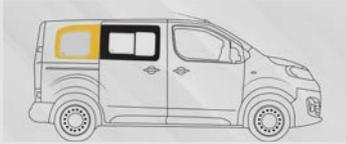

TYPE	FIXE	FIXE	FIXE
POSITION	LATERALE AVANT DROITE (L1)	LATERALE AVANT GAUCHE (L1)	LATERALE AVANT DROITE (L2 / L3)
TYPE VITRAGE	VERRE SECURIT	VERRE SECURIT	VERRE SECURIT
TEINTE/TRAIEMENT VITRAGE	TEINTE OPACITE 80%	TEINTE OPACITE 80%	TEINTE OPACITE 80%
DIMENSIONS EXTERIEURES (L x H)	922 x 555 mm	922 x 555 mm	1099 x 555 mm
POIDS NET	5,02 Kg	5,02 Kg	5,98 Kg
CERTIFICATIONS, HOMOLOGATIONS	ECE R43, DOT, CCC	ECE R43, DOT, CCC	ECE R43, DOT, CCC
GARANTIE	2 ANS	2 ANS	2 ANS

DONNEES LOGISTIQUES

EAN	8683828411306	8683828411313	8683828084203
-----	---------------	---------------	---------------

**COMPATIBILITÉS DES VÉHICULES : CITROËN JUMPY 3 À PARTIR DE 2016
 PEUGEOT EXPERT 3 À PARTIR DE 2017 - FIAT SCUDO À PARTIR DE 2022
 OPEL VIVARO À PARTIR DE 2016 - TOYOTA PROACE À PARTIR DE 2017**

INFORMATIONS GÉNÉRALES

VISUEL			
RÉFÉRENCE	755009	755010	755011
DÉSIGNATION	Fixe avant gauche (L2/L3)	Fixe arrière droit (L1)	Fixe arrière gauche (L1)
ILLUSTRATION			

CARACTÉRISTIQUES TECHNIQUES

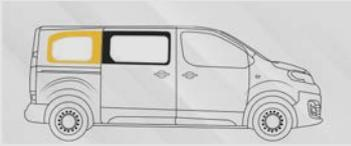

TYPE	FIXE	FIXE	FIXE
POSITION	LATÉRALE AVANT GAUCHE (L2 / L3)	LATÉRALE ARRIÈRE DROITE (L1)	LATÉRALE ARRIÈRE GAUCHE (L1)
TYPE VITRAGE	VERRE SECURIT	VERRE SECURIT	VERRE SECURIT
TEINTE/TRAITEMENT VITRAGE	TEINTE OPACITE 80%	TEINTE OPACITE 80%	TEINTE OPACITE 80%
DIMENSIONS EXTERIEURES (L x H)	1099 x 555 mm	677 x 536 mm	677 x 536 mm
POIDS NET	5,98 Kg	3,56 Kg	3,56 Kg
CERTIFICATIONS, HOMOLOGATIONS	ECE R43, DOT, CCC	ECE R43, DOT, CCC	ECE R43, DOT, CCC
GARANTIE	2 ANS	2 ANS	2 ANS

DONNÉES LOGISTIQUES

EAN	8683828084210	8683828411320	8683828411337
-----	---------------	---------------	---------------

**COMPATIBILITÉS DES VÉHICULES : CITROËN JUMPY 3 À PARTIR DE 2016
 PEUGEOT EXPERT 3 À PARTIR DE 2017 - FIAT SCUDO À PARTIR DE 2022
 OPEL VIVARO À PARTIR DE 2016 - TOYOTA PROACE À PARTIR DE 2017**

INFORMATIONS GENERALES

VISUEL			
RÉFÉRENCE	755012	755013	755014
DÉSIGNATION	Fixe arrière droit (L2)	Fixe arrière gauche (L2)	Fixe arrière droit (L3)
ILLUSTRATION			

CARACTERISTIQUES TECHNIQUES

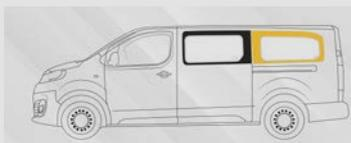
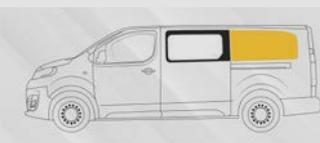
TYPE	FIXE	FIXE	FIXE
POSITION	LATERALE ARRIERE DROITE (L2)	LATERALE ARRIERE GAUCHE (L2)	LATERALE ARRIERE DROITE (L3)
TYPE VITRAGE	VERRE SECURIT	VERRE SECURIT	VERRE SECURIT
TEINTE/TRAITEMENT VITRAGE	TEINTE OPACITE 80%	TEINTE OPACITE 80%	TEINTE OPACITE 80%
DIMENSIONS EXTERIEURES (L x H)	848 x 535 mm	848 x 535 mm	1175 x 535 mm
POIDS NET	4,45 Kg	4,45 Kg	6,17 Kg
CERTIFICATIONS, HOMOLOGATIONS	ECE R43, DOT, CCC	ECE R43, DOT, CCC	ECE R43, DOT, CCC
GARANTIE	2 ANS	2 ANS	2 ANS

DONNEES LOGISTIQUES

EAN	8683828084227	8683828411344	8683828084234
-----	---------------	---------------	---------------

**COMPATIBILITÉS DES VÉHICULES : CITROËN JUMPY 3 À PARTIR DE 2016
 PEUGEOT EXPERT 3 À PARTIR DE 2017 - FIAT SCUDO À PARTIR DE 2022
 OPEL VIVARO À PARTIR DE 2016 - TOYOTA PROACE À PARTIR DE 2017**

INFORMATIONS GENERALES

VISUEL			
RÉFÉRENCE	755015	755016	755017
DÉSIGNATION	Fixe arrière gauche (L3)	Fixe arrière gauche (L3) Full Sérigraphie	Fixe arrière droit (L3) Full Sérigraphie
ILLUSTRATION			

CARACTERISTIQUES TECHNIQUES

TYPE	FIXE	FIXE	FIXE
POSITION	LATERALE ARRIERE GAUCHE (L3)	LATERALE ARRIERE GAUCHE (L3)	LATERALE ARRIERE DROITE (L3)
TYPE VITRAGE	VERRE SECURIT	VERRE SECURIT	VERRE SECURIT
TEINTE/TRAITEMENT VI-TRAGE	TEINTE OPACITE 80%	TEINTE FULL SERIGRAPHIE	TEINTE FULL SERIGRAPHIE
DIMENSIONS EXTERIEURES (L x H)	1175 x 535 mm	1175 x 535 mm	1175 x 535 mm
POIDS NET	6,17 Kg	6,17 Kg	6,17 Kg
CERTIFICATIONS, HOMOLOGATIONS	ECE R43, DOT, CCC	ECE R43, DOT, CCC	ECE R43, DOT, CCC
GARANTIE	2 ANS	2 ANS	2 ANS

DONNEES LOGISTIQUES

EAN	8683828084241	8683828411351	8683828411368
-----	---------------	---------------	---------------